

浙江青少年科技教育平台

-老师端操作手册

V1.0

2018-02

目录

1	概述	- 3 -
1.1	访问说明	- 3 -
2	系统操作	- 3 -
2.1	注册	- 3 -
2.2	登录	- 5 -
2.3	竞赛报名	- 5 -
2.3.1	新增学员	- 6 -
2.3.2	批量报名（导入）	- 7 -
2.4	缴费	- 9 -
2.4.1	单个缴费	- 9 -
2.4.2	批量缴费	- 10 -

1 概述

浙江青少年科技教育平台（又名学科竞赛网，下文简称科技教育平台）提供浙江省学科竞赛申报、缴费、准考证下载、成绩查询及证书下载等服务。平台面向参赛学员、指导老师、协会管理员三个用户。

1.1 访问说明

平台访问地址：<http://www.qsnkj.org.cn/>

访问环境要求：IE10 及以上版本、Chrome 等主流浏览器。

账户：参赛学员与指导老师通过平台进行账号注册，实名认证通过后即可登录。

2 系统操作

2.1 注册

进入科技教育平台，点击网页顶部的“老师登录”按钮，进入老师登录页面。

Sign in

浙江省青少年科技教育服务平台管理系统

邮箱

密码

登录

老师注册

新用户点击”老师注册“，进入老师注册页面。

*

姓名

请输入真实姓名

性别

☒ 男 ☐ 女

*

Email

作为登录账号

验证码

请输入验证码

获取验证码

*

学校

请输入学校名称搜索

*

学科

所属学科

▼

*

在校职位

请输入在校职位

办公电话

请输入办公电话

*

密码

请输入8-16位密码

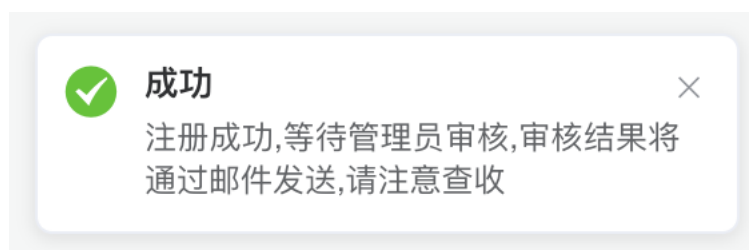
*

确认密码

请输入8-16位密码

提交

录入老师真实信息及工作邮箱，提交进行身份认证，身份认证通过后系统会进行邮件通知。



2.2 登录

进入科技教育平台，点击“老师登录”，进入管理系统老师登录入口，输入电子邮箱及密码进行登录。



Sign in

浙江省青少年科技教育服务平台管理系统

361490703@qq.com

.....|

登录

老师注册

登录成功后进入系统首页



首页 竞赛管理

标题 搜索

序号	名称	竞赛类型	报名时间	操作
1	2018信息学省赛	初赛	2018-02-01 00:00:00 至 2018-03-22 23:00:00	报名

共 1 条 20条/页 < 1 > 前往 1 页

2.3 竞赛报名

进入“竞赛管理”-学科，点击竞赛列表中的竞赛名称。



或直接从首页进行中的竞赛列表，点击“报名”。



进入竞赛学员管理列表页面



2.3.1 新增学员

在竞赛报名管理页面，点击“新增”按钮。



弹出单个学员新增页面。

新增报名信息

* 姓名

请填写姓名

* 竞赛环境

请选择竞赛环境

* 身份证号码

请填写身份证号码

组别

请填写组别

性别

☒ 男
 ☐ 女

去年NOIP组别

请填写组别

* 年级

请选择年级

去年NOIP成绩

请填写去年NOIP成绩

* 学校

请填写学校

取消

确定

信息录入完成，点击“确定”，报名成功。



2.3.2 批量报名（导入）

在竞赛报名管理页面，点击“导入”按钮

标题

搜索

导入

缴费

新增

<input type="checkbox"/>	序号	姓名	准考证号码	缴费	性别	年级	学校	组别	竞赛环境	操作
<input type="checkbox"/>	1	王蒙		未缴费	男	高一	学军中学	C组	window	<div><div>缴费</div><div>修改</div><div>删除</div></div>
<input type="checkbox"/>	2	谢瑶丽		未缴费	女	高一	杭二中		linux	<div><div>缴费</div><div>修改</div><div>删除</div></div>

共 2 条

20条/页

<

1

>

前往

1

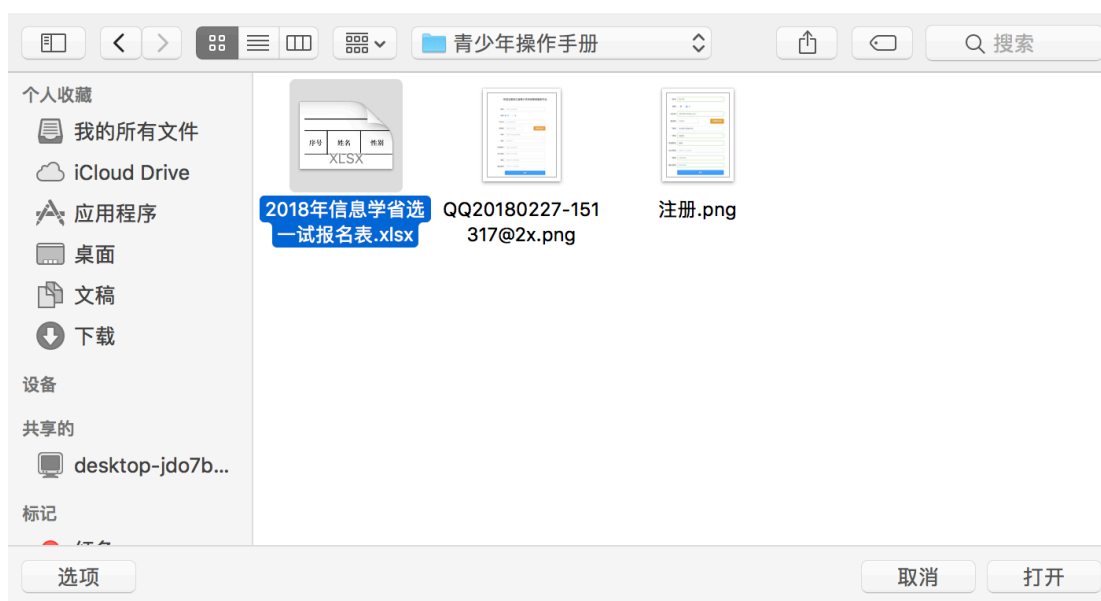
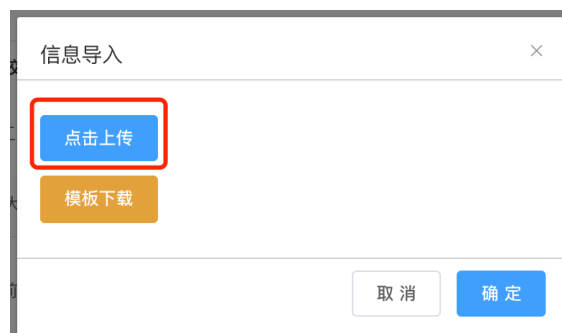
页

弹出批量导入页面，批量导入仅支持平台内导出的 Excel 模板（每个竞赛类型对应不同模板），点击“模板下载”下载批量报名模板，将参赛学员信息录入至 Excel 模板文档中。



信息学（省选一试）--报名								
序号	姓名	性别	身份证号码	年级	组别	竞赛环境 (windows或者linux)	NOIP组别	NOIP成绩 (填分值)

在导入页面，“点击上传”，选择本地已包含参赛学员信息的 Excel 文档，导入系统。



2.4 缴费

2.4.1 单个缴费

在竞赛报名管理页面，点击某个未缴费学员列表中的“缴费”按钮。

<input type="checkbox"/>	序号	姓名	学校	组别	参赛语言	成绩	考场	座位	指导老师	操作
<input type="checkbox"/>	1	鲁玉一	杭州育才中学		C					缴费 修改 删除
<input type="checkbox"/>	2	张晓云	杭州学军中学		C					缴费 修改 删除
<input type="checkbox"/>	3	张凤双1	河北工大1	C组1	Pascal	85	9号1	9号1	陈老师1	缴费 修改 删除
<input type="checkbox"/>	4	吕建鸣	河北大学	C组	C++	99	88号	88号	陈老师	缴费 修改 删除

弹出缴费订单确认页面

缴费订单

2018信息学省赛

学生	单价	数量	总价
张晓云	0.10	1	0.10

取消

确定

点击“确定”，进入支付缴费页面



可直接用手机支付宝扫一扫付款, 付款成功返回列表, 该学员缴费状态为“已缴费”。

2.4.2 批量缴费

在竞赛报名管理页面, 勾选需要进行缴费的学员, 点击列表上方的“缴费”按钮。

标题

Q 搜索

导入导出

缴费

新增

<input checked="" type="checkbox"/>	序号	姓名	学校	组别	参赛语言	成绩	考场	座位	指导老师	操作
<input checked="" type="checkbox"/>	1	鲁玉一	杭州育才中学		C					<div>缴费修改删除</div>
<input checked="" type="checkbox"/>	2	张晓云	杭州学军中学		C					<div>缴费修改删除</div>
<input type="checkbox"/>	3	张凤双1	河北工大1	C组1	Pascal	85	9号1	9号1	陈老师1	<div>缴费修改删除</div>
<input type="checkbox"/>	4	吕建鹏	河北大学	C组	C++	99	88号	88号	陈老师	<div>缴费修改删除</div>

共 4 条

20条/页

< 1 >

前往

1

页

弹出缴费订单确认页面

缴费订单

2018信息学省赛

学生	单价	数量	总价
鲁玉一,张晓云	0.10	2	0.20

取消

确定

点击“确定”，进入支付宝支付页面。



可直接用手机支付宝扫一扫付款，付款成功返回列表，相关学员缴费状态为“已缴费”。